



Nápověda aplikace ZELENÝ PORTÁL

Zobrazení zadaných objednávek na počítači PRO VYSTAVOVATELE

1. přihlášení do aplikace:

Na stránce burza.zeleny-portal.cz se přihlásíte (jméno a heslo obdržíte).









Otevře se aplikace Zelený portál s přehledem Vám zasláných objednávek:



Zelený portál


Objednávky přijaté (4) Moje objednávky (0) Encyklopedie Odhlásit se

Objednávky přijaté

Číslo objednávky	Datum	Odběratel	Stav	Detail
468	16.01.2019		Nová	 
505	16.01.2019		Nová	 
522	16.01.2019		Nová	 
524	16.01.2019		Nová	 

2. práce s objednávkami:

Pro prohlížení/úpravy Vám zasláných objednávek kliknete na detail .

Jednotlivé položky z objednávky lze smazat, počty objednaných kusů lze měnit (buď zadáním nového počtu v kolonce počet a stisknutím klávesy Enter, nebo počet navyšovat/snižovat šipkami v pravé části kolonky počet). Objednávky je možné také exportovat do souboru ve formátu Excel .

3. uzavření objednávek:

Pokud uvidíte, že odběratel do poznámky zapsal „Zadání dokončeno“, v levé části okna změníte stav na Přijato a uložíte status. Od toho okamžiku odběratel již nemá možnost editovat objednávku.